



Z7：小红书输入链接自动二改图文

 **必备：**本文是米核AI的工作流，点击下面邀请链接注册米核AI官网，获得执行米核工作流**必备Key**，同时也具备了体验VIP会员权限，可下载官网体验90+工作流代码包和800精调提示词，七天内下载有效。

直接点击注册： miheai.com/s/14457

另附激活码用于普通账号： [📧 米核AI官网体验VIP激活码](#)

可联系李叔出示个人中心ID，获取官网所有工作流中任何几个，及所有体验工作流代码包，可答疑。

 **使用说明：**按照下方教程安装代码包到扣子官方平台上运行。无基础者请先阅读下面的必读教程。视频类型的工作流，在运行结束后，还需要使用剪映小助手软件下载素材草稿，然后用剪映软件导出视频。

1、必读：点击查阅下面教程

[📖 智能体基础讲解及扣子工作流代码导入方法](#)

[📖 米核API Key获取方法及剪映小助手使用](#)

2、工作流代码导入包

- 扣子工作流是在官方扣子平台 coze.cn 中运行，代码建议使用导入的方式安装，参见上面的教程。
- 由于代码比较复杂，不适合新手用复制的方式进行安装，容易出现各种问题，因此建议使用提供的导入包一键导入，若需要使用免费的代码复制方式安装请自行搜索教程研究解决。下面的zip代码包文件，[点击下载](#)，不需要解压缩（官方加密的打不开），直接完整的导入到扣子资源库即可使用，具体操作见上方教程。

本工作流，有视频直播讲解课程可以参考：

【米核AI智能体周课学院院长直播教学，小红书图文二创改写到飞书】

https://www.bilibili.com/video/BV1eDebz6Egv?vd_source=dfcd2f0637c3878ead819da901b4b5e5

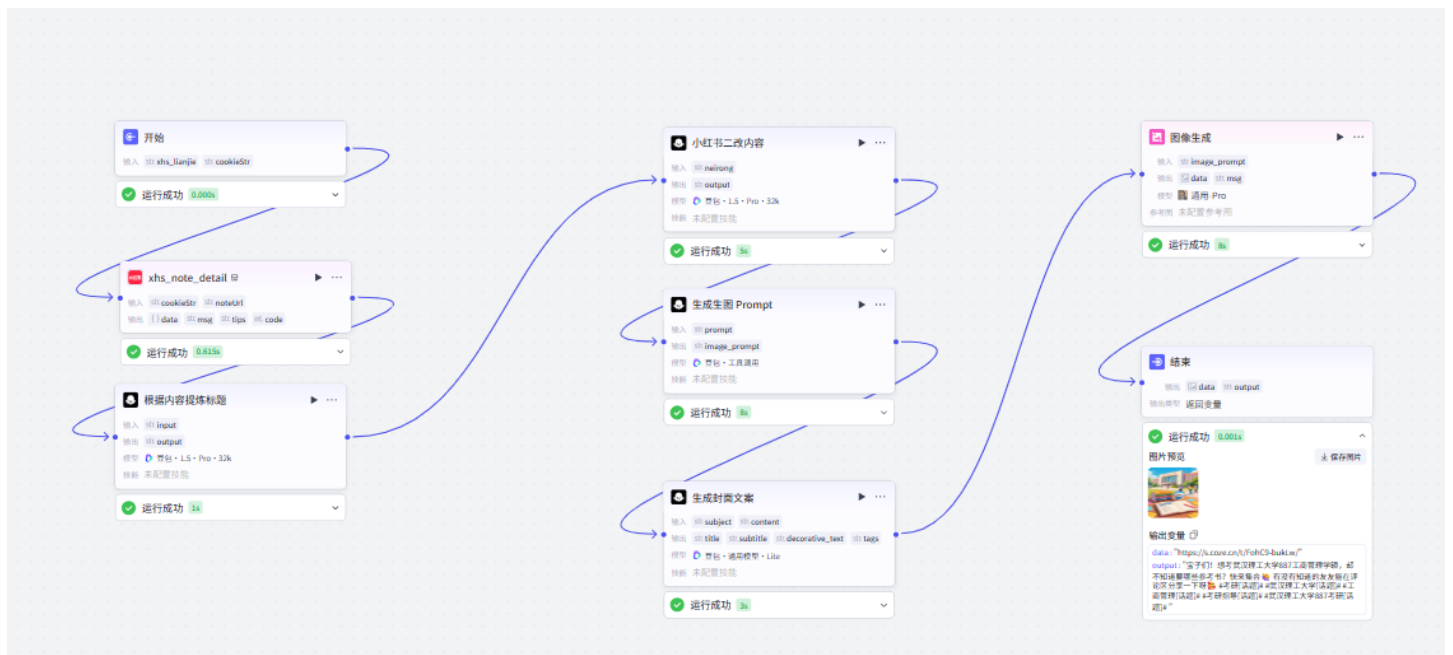


Z7小红书输入链接自动二改图文
_xhs_lianjie_ergai-draft-4701.zip

5.64KB



workflow 全流程

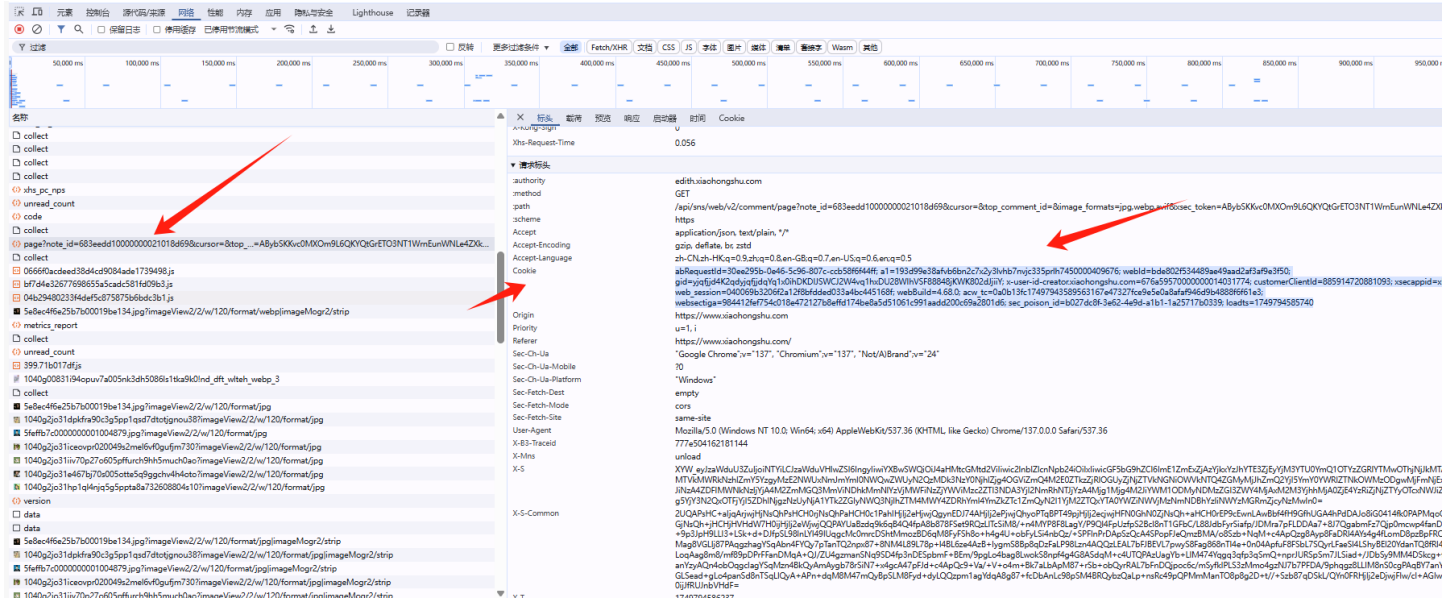
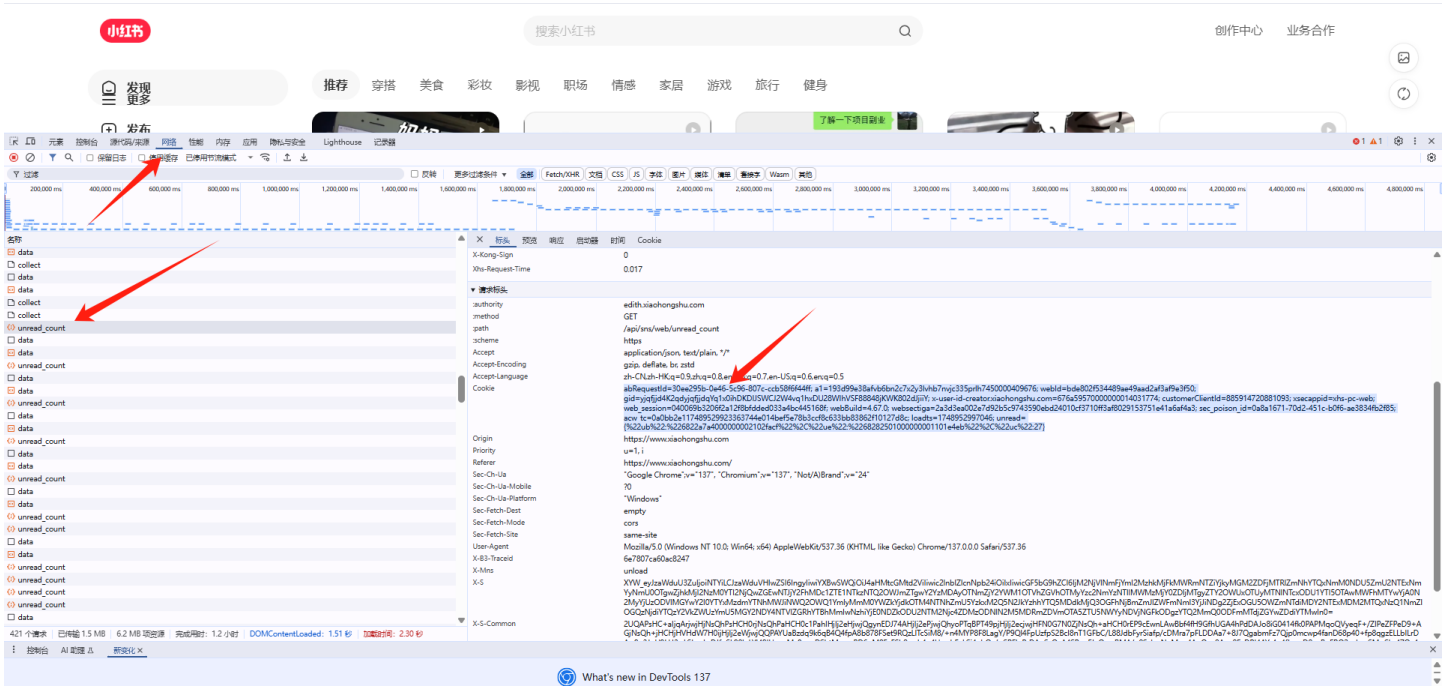


获取小红书cookie方法：

- 1、**登录小红书**
- 2、进入主页后按F12或者浏览器设置找到开发者工具
- 3、找到网络选项（一定要在小红书主页的这个页面打开）

注意：cookie是有一定期限的，需要定期更换

下面两种方法获取到cookie就行



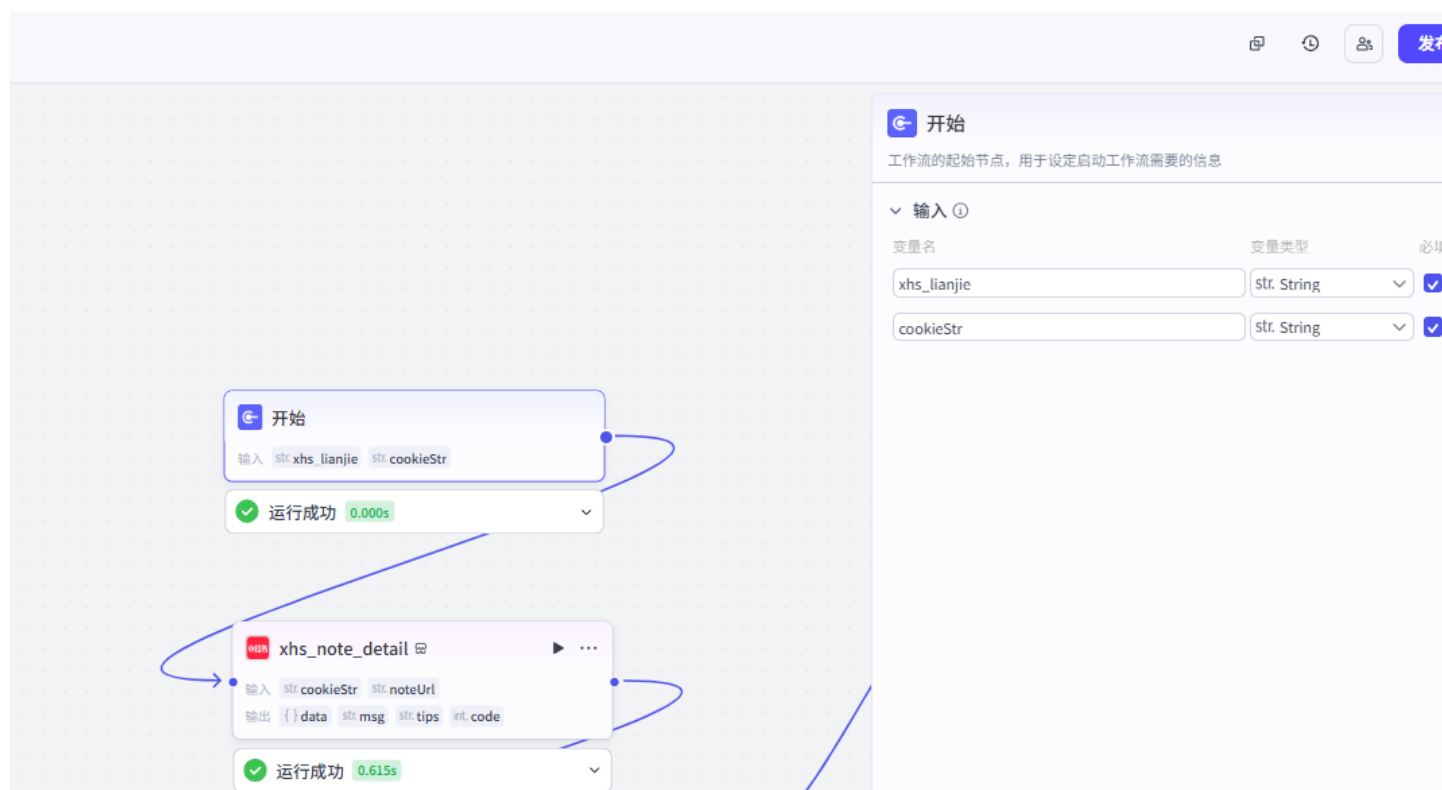
或者再参考下文件：[如何获取小红书cookie](#)

开始节点

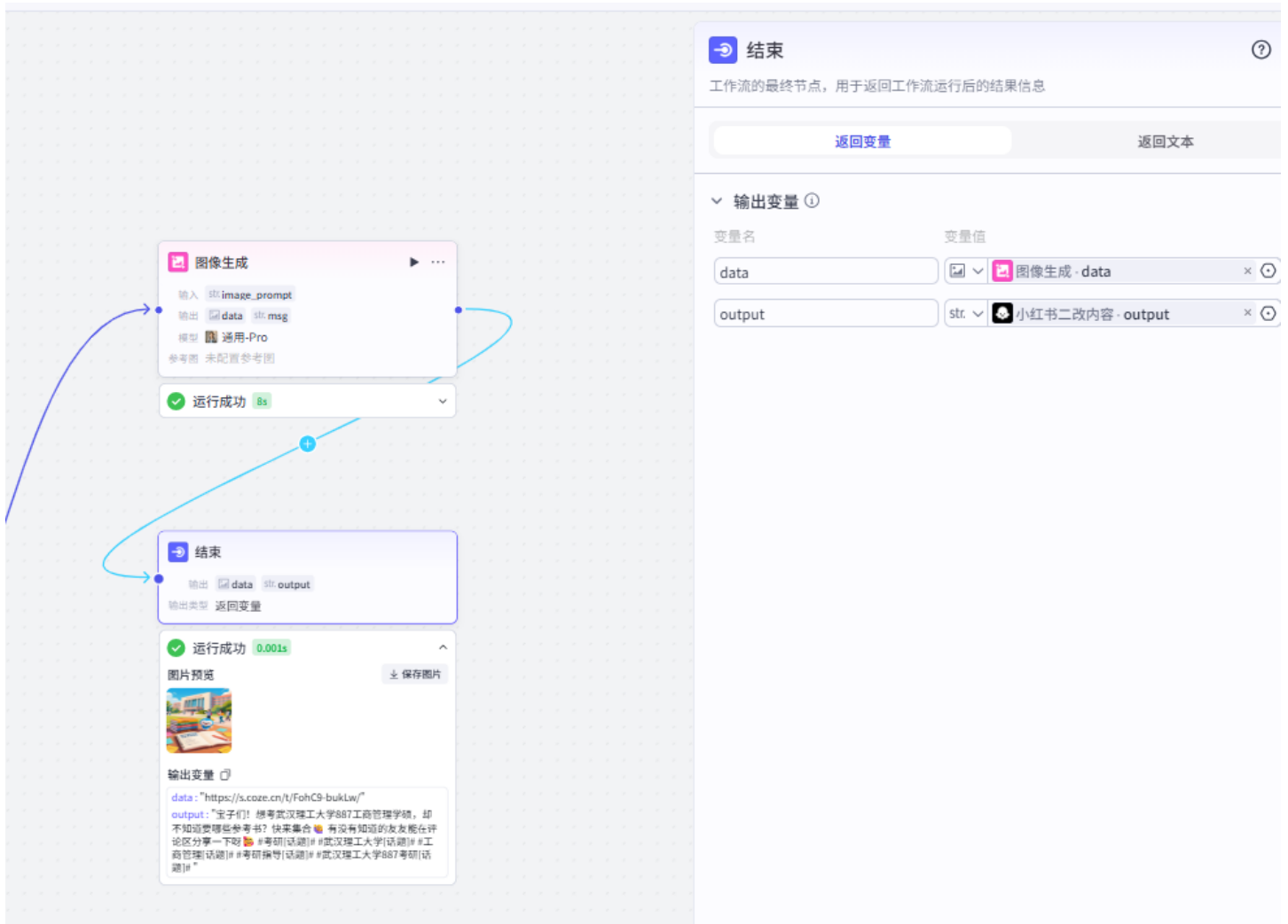
xhs_lianjie: 小红书链接



cookieStr: 小红书cookie



结束节点



咨询 **微李叔 2602966618** 软件研发经验丰富。欢迎咨询!

赠送资料:

米核开源资料 [米核AI开源资料 & 扣子智能体教程网盘](#)

米核最新扣子工作流 [米核最新工作流\(260+\)及商用智能体\(130+\)](#)